



Vyhľadávanie v CREPČ 2

Centrum vedecko-technických informácií SR

Odbor pre hodnotenie vedy

Oddelenie pre hodnotenie publikačnej činnosti

Obsah

Úvod	2
1 Vyhľadávanie	3
2 Jednoduché vyhľadávanie	4
2.1 Jednoduché vyhľadávanie na domovskej stránke.....	4
2.2 Jednoduché vyhľadávanie v hlavnej lište	4
2.3 Jednoduché vyhľadávanie cez rozšírené vyhľadávanie	5
3 Rozšírené vyhľadávanie	6
4 História hľadania	10
5 Fazetové vyhľadávanie	12
6 Vyhľadávanie podľa kľúčových slov.....	15
Zoznam obrázkov	16

Úvod

Manuál slúži ako príručka k vyhľadávaniu výstupov publikačnej činnosti a entít v *CREPČ 2*. V jednotlivých častiach sú popísané spôsoby vyhľadávania spolu s názornými ukážkami.

CREPČ 2 je optimalizovaný pre internetové prehliadače Mozilla Firefox, Google Chrome, Opera a Safari. Počas používania *CREPČ 2* je možné mať otvorených viacero kariet alebo okien internetového prehliadača s rôznymi formulármi alebo zoznamami. V internetovom prehliadači je potrebné mať povolené otváranie kontextových okien webovým sídlom *app.crepc.sk*. Neodporúča sa používať navigáciu *Späť* a *Dopredu* priamo v prehliadači, ale využívať len ovládacie prvky implementované v systéme *CREPČ 2*.

V rámci vyhľadávania nie je nutné používať diakritiku a rozlišovať veľké a malé písmená. V zelených rámcikoch sú pre spresnenie uvedené praktické príklady, v modrých rámcikoch sú uvedené technické detaily a používateľské tipy.

CREPČ 2 je dostupný na adrese <https://app.crepc.sk>.

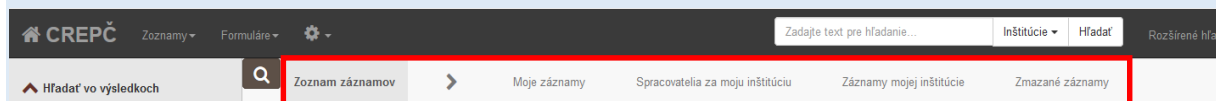
1 Vyhľadávanie

V CREPČ 2 sa nachádzajú 2 základné typy vyhľadávania:

- jednoduché vyhľadávanie,
- rozšírené vyhľadávanie.

Oba typy vyhľadávania je možné kombinovať pomocou histórie hľadania. Výsledok vyhľadávania je ďalej možné spresniť fazetovým vyhľadávaním. V žiadnom type vyhľadávania nie je nutné používať diakritiku alebo rozlišovať veľké a malé písmená. Pre neznáme znaky nie je možné využívať hviezdičky alebo otázniky, slúži na to možnosť vyhľadávania *Začína na*. Výsledky vyhľadávania sú radené podľa relevancie, spôsob radenia je možné dodatočne zmeniť. Jednoduché aj rozšírené vyhľadávanie prebieha v rámci všetkých záznamov alebo entít, nehľadajú v rámci zoznamov **Moje záznamy**, **Spracovatelia za moju inštitúciu**, **Záznamy mojej inštitúcie** a **Zmazané záznamy**.

Nad jednotlivými zoznamami záznamov alebo entít je možné vyberať zoznamy podľa používateľa a jeho pracoviska.



Obrázok 1: Výber zoznamov podľa používateľa

Dostupné sú tieto možnosti (Obrázok 1):

- **Zoznam záznamov** – všetky záznamy alebo entity v CREPČ 2,
- **Moje záznamy** – záznamy, ktoré vytvoril alebo upravil prihlásený používateľ,
- **Spracovatelia za moju inštitúciu** – záznamy vytvorené alebo upravené prihláseným používateľom a všetkými ďalšími používateľmi s rovnakým pracoviskom uvedenom v nastaveniach jeho účtu,
- **Záznamy mojej inštitúcie** – záznamy vykazované inštitúciou, ktorú ma prihlásený používateľ uvedenú v nastaveniach účtu ako svoje pracovisko,
- **Zmazané záznamy** – záznamy vymazané ktorýmkoľvek používateľom.

2 Jednoduché vyhľadávanie

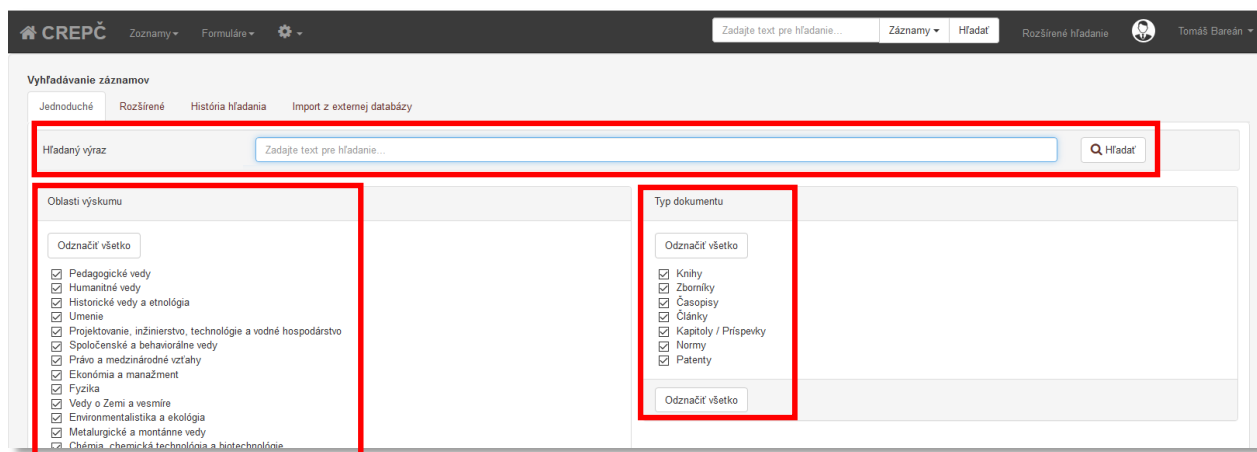
Jednoduché vyhľadávanie je v CREPČ 2 pre **výstupy publikačnej činnosti** dostupné na troch miestach:

- na domovskej stránke,
- v hlavnej lište,
- cez rozšírené vyhľadávanie.

Jednoduché vyhľadávanie hľadá zadaný výraz vo všetkých poliach formulára. Spôsob vyhľadávania je nastavený na *Všetky slová*. Medzi zadanými slovami je nastavený booleovský operátor **A (AND)**, pričom sa hľadá 100%-ná zhoda so zadaným výrazom. Na poradí slov, diakritike a rozlišovaní veľkých a malých písmen nezáleží.

2.1 Jednoduché vyhľadávanie na domovskej stránke

Na domovskej stránke CREPČ 2 sa nachádza jednoduché vyhľadávanie výstupov publikačnej činnosti s prístupom do rozšíreného vyhľadávania a histórie hľadania (Obrázok 2). Je rozšírené o možnosť voľby oblasti výskumu a typu formulára prostredníctvom označovacích polí. Vyhľadávanie sa spustí kliknutím na tlačidlo *Hľadať* alebo klávesom *ENTER*.



Obrázok 2: Jednoduché vyhľadávanie na domovskej stránke

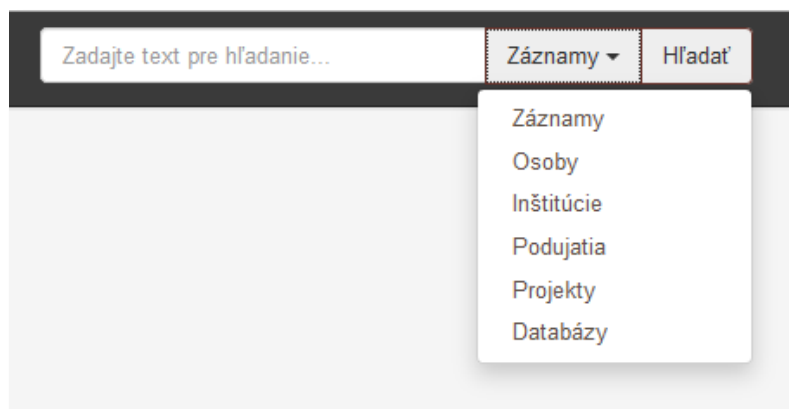
2.2 Jednoduché vyhľadávanie v hlavnej lište

Jednoduché vyhľadávanie v hlavnej lište je prístupné z každého miesta CREPČ 2 okrem formulárov. Na rozdiel od jednoduchého vyhľadávania na domovskej stránke umožňuje vyhľadávať aj v rámci entít. Prostredníctvom výberového poľa je možné vybrať vyhľadávanie záznamov alebo konkrétnej entity. Vyhľadávanie sa spustí kliknutím na tlačidlo *Hľadať* alebo klávesom *ENTER*.

Štandardne je nastavené vyhľadávanie v *záznamoch*. Nastavenie jednoduchého vyhľadávania na hľadanie *entít* je možné dvoma spôsobmi (Obrázok 3):

- manuálnou zmenou prednastaveného vyhľadávania výberom požadovanej entity z kódovníka (napr. Osoby, Inštitúcie, atď.),

- automaticky po prechode na zoznam konkrétnej entity. V *zozname osôb* sa jednoduché vyhľadávanie v hlavnej lište automaticky zmení na hľadanie *osôb* a rovnako aj v prípade ďalších entít.



Obrázok 3: Jednoduché vyhľadávanie v hlavnej lište – výber vyhľadávania v záznamoch alebo entitách

2.3 Jednoduché vyhľadávanie cez rozšírené vyhľadávanie

Jednoduché vyhľadávanie pre záznamy a entity je dostupné aj cez konkrétne zoznamy a tlačidlo *Rozšírené vyhľadávanie [entity]/[záznamu]* (Obrázok 5). Po otvorení rozšíreného vyhľadávania je umožnený prechod na jednoduché vyhľadávanie možnosťou v ľavom hornom rohu. V prípade záznamov sa tak otvorí jednoduché vyhľadávanie na domovskej obrazovke (Obrázok 2).

Pre entity sa otvorí najjednoduchšia forma jednoduchého vyhľadávania, ktorá prehľadáva vo všetkých poliach daného formulára (Obrázok 4). Samotné jednoduché vyhľadávanie pozostáva len z jedného poľa na zadanie výrazu. Na vyhľadávanie entít prostredníctvom jednoduchého vyhľadávania odporúčame používať jednoduché vyhľadávanie v *hlavnej lište*.



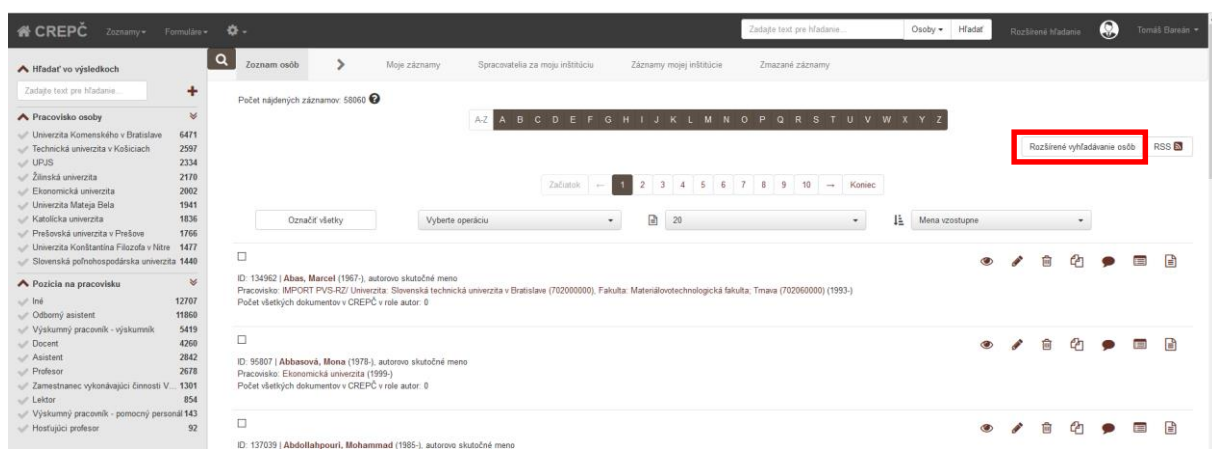
Obrázok 4: Jednoduché vyhľadávanie cez rozšírené vyhľadávanie entít – vyhľadávanie osôb

3 Rozšírené vyhľadávanie

Rozšírené vyhľadávanie umožňuje prehľadávanie výstupov publikačnej činnosti aj entít. Rozšírené vyhľadávanie pre **výstupy publikačnej činnosti** je dostupné:

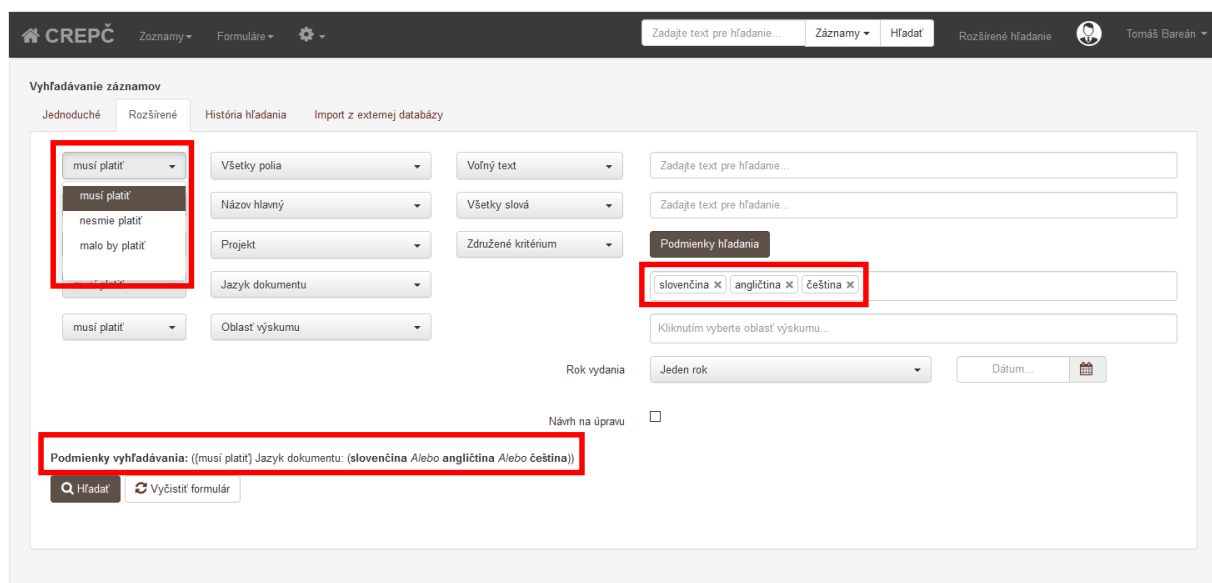
- na domovskej stránke,
- v hlavnej lište,
- v zozname záznamov.

Rozšírené vyhľadávanie pre **entity** je dostupné zo zoznamu konkrétnej entity v pravej časti nad stránkovaním zoznamu. Ak sa používateľ nachádza v zozname záznamov, má k dispozícii na tomto mieste rozšírené vyhľadávanie záznamov, ak sa nachádza napr. v zozname osôb, má k dispozícii rozšírené vyhľadávanie osôb (Obrázok 5).



Obrázok 5: Zoznam osôb, zvýraznený je prístup do rozšíreného vyhľadávania osôb

Rozšírené vyhľadávanie umožňuje zadávanie viacero kritérií, ktoré je možné kombinovať pomocou operátorov **MUSÍ PLATIŤ**, **NESMIE PLATIŤ** a **MALO BY PLATIŤ**. Zároveň je booleovský operátor **ALEBO (OR)** zahrnutý aj priamo v poli, do ktorého sa hľadaný dotaz zadáva (Obrázok 6).



Obrázok 6: Rozšírené vyhľadávanie záznamov

Pre jednotlivé kritériá je možné nastaviť spôsob vyhľadávania, ktorý sa aplikuje na zadaný výraz. Zmenou kritéria alebo spôsobu vyhľadávania sa zadaný výraz nevymaže. Nižšie sú uvedené jednotlivé spôsoby vyhľadávania:

- **Voľný text** – medzi zadanými slovami je nastavený booleovský operátor **A (AND)**. Pri zadaní jedného alebo dvoch slov sa hľadá 100%-ná zhoda so zadaným dotazom. Pri zadaní troch a viacerých slov sa hľadá 60%-ná zhoda. Na poradí slov nezáleží.
- **Fráza** – medzi zadanými slovami je nastavený booleovský operátor **A (AND)**. Vyhľadávajú sa len tie záznamy alebo entity, ktoré obsahujú presne zadaný výraz. Napríklad pre vyhľadanie požadovaného záznamu stačí zadať len časť názvu publikácie. Poradie slov je nutné **dodržať**.
- **Začína na** – nahrádza funkciu hviezdičky alebo otáznika. Medzi zadanými slovami je nastavený booleovský operátor **A (AND)**. Vyhľadávajú sa len tie záznamy, ktoré obsahujú všetky zadané slová. Neúplné slovo musí byť posledným slovom vo výraze, inak na poradí slov nezáleží.
- **Všetky slová** – medzi zadanými slovami je nastavený booleovský operátor **A (AND)**. Vyhľadávajú sa len tie záznamy, ktoré obsahujú všetky zadané slová. Pre kritérium *Všetky polia* a spôsob vyhľadávania *Všetky slová* je výsledok vyhľadávania rovnaký ako pri použití jednoduchého vyhľadávania. Na poradí slov **nezáleží**.
- **Konkrétne** – vyhľadáva sa na základe konkrétnej entity alebo záznamu. Výrazy sa zadávajú prostredníctvom voľne editovateľného poľa s vyhľadávaním. Po pridaní konkrétnej entity alebo záznamu sa zadaná hodnota zapíše pod pole, vďaka čomu je možné pridať ďalšiu entitu alebo záznam. Medzi zadanými výrazmi je booleovský operátor **ALEBO (OR)**. Týmto spôsobom sa hľadajú entity a záznamy naviazané na zadaný výraz. Zároveň je umožnené hľadať naraz aj ďalšie varianty mena osôb, poprípade historicky previazané entity cez funkciu *vrátane variantov* (Obrázok 7).
- **Presná zhoda** – vyhľadávajú sa len entity alebo záznamy, ktoré obsahujú presne zadaný výraz. Tento spôsob vyhľadávania je dostupný iba pre identifikátor *CREPČ 2 - ID*.
- **Združené kritérium** – dostupné pre vyhľadávanie na základe priviazaných entít a záznamov alebo príbuzných kritérií. Namiesto poľa pre zadanie vyhľadávacieho kritéria sa v rozšírenom vyhľadávaní nachádza tlačidlo *Podmienky hľadania*, ktorým sa otvorí okno s viacerými vyhľadávacími poľami.

CREPČ Zoznamy Formuláre Zadáte text pre hľadanie... Záznamy Hľadať Rozšírené hľadanie Tomáš Baren

Vyhľadávanie záznamov Jednoduché Rozšírené História hľadania Import z externej databázy

musí platiť Všetky polia Voľný text Zadáte text pre hľadanie... Zadáte text pre hľadanie... 21847 : Knižnica [textový dokument (print)] : revue pre knihovníctvo a bibliografiu, knižnú ...

musí platiť Názov zdroja Konkrétne

musí platiť Štandardné číslo Združené kritérium Podmienky hľadania

musí platiť Jazyk dokumentu Kliknutím vyberte jazyk...

musí platiť Oblasť výskumu Kliknutím vyberte oblasť výsk...

Rok vydania Jeden rok Dátum...

Návrh na úpravu

Podmienky vyhľadávania: ([musí platiť] Názov zdroja - Konkrétne: 21847 | Knižnica [textový dokument (print)] : revue pre knihovníctvo a bibliografiu, knižnú kultúru, informačné systémy a technológie, ochranu dokumentov, biografistiku, archiv a múzeum knihy, knižnej grafiky a literárnych pamiatok. - Martin : Slovenská národná knižnica. - ISSN 1335-7026. - ISSN (online) 1336-0965)

Hľadať Vyčistiť formulár

Obrázok 7: Rozšírené vyhľadávanie záznamov – spôsob vyhľadávania Konkrétne

Združené vyhľadávanie pre hľadanie záznamov je dostupné napr. ako kritérium **Osoba**. V združených podmienkach hľadania sa pre toto kritérium nachádzajú nasledovné polia:

- *Osoba* – vyhľadávanie záznamov podľa priezviska a mena priviazanej osoby,
- *Rola* – vyhľadávanie záznamov podľa role osôb v zázname, napr. autor, prekladateľ, zostavovateľ, recenzent atď.,
- *Pozícia na pracovisku* – vyhľadávanie záznamov podľa pozície na pracovisku, ktorú zastávajú priviazané osoby v záznamoch,
- *Vykazujúce pracovisko* – vyhľadávanie záznamov podľa pracovísk, za ktoré si priviazané osoby vykazujú záznamy,
- *Nevykazujúce pracovisko* – vyhľadávanie záznamov podľa pracovísk, ktoré sú uvedené v zázname, ale priviazané osoby si za ne nevyskytujú záznamy.

Každé združené vyhľadávanie obsahuje inú kombináciu polí. Niektoré združené vyhľadávania nezdužujú kritéria pre hľadanie záznamov a entít len podľa ich väzieb, ale aj podľa príbuzných údajov, ako sú napr. štandardné čísla alebo kategorizácia a štátna dotácia. Pre niektoré vyhľadávacie polia je dostupná možnosť zvoliť spôsob vyhľadávania.

Obrázok 8: Združené vyhľadávanie Osoba

Pre niektoré kritériá v rozšírenom aj združenom vyhľadávaní sa pri inom spôsobe vyhľadávania ako *Konkrétne* zobrazuje pomocník, ktorý obsahuje pravdepodobné hodnoty. Napr. pre kritérium *ISBN* sa pod poľom zobrazuje maximálne päť ISBN čísel, pre kritérium *Osoba* sa zobrazujú osoby, ktorých meno je zhodné so zadaným výrazom. Pomocník umožňuje výber len jednej položky, nie je možné vybrať viacero položiek ako v prípade spôsobu vyhľadávania *Konkrétne*. Slúži ako pomôcka, vďaka ktorej nie je potrebné vypisovať celý dotaz. Ak je potrebné hľadať medzi viacerými navrhovanými položkami, pomocník je možné ignorovať.

Príklad: Pri hľadaní záznamov autora Ján Kováč sa po zápise slova „kovac“ do kritéria *Osoba* v združenom vyhľadávaní *Osoba* so spôsobom vyhľadávania *Všetky slová* zobrazí pomocník so všetkými osobami s týmto priezviskom, vrátane dvoch autorov s menom Ján Kováč (Obrázok 9). Výberom jedného z nich by sa nevyhľadali záznamy druhého autora s týmto menom. Ak je potrebné vyhľadať záznamy oboch osôb, je potrebné dopísať do vyhľadávacieho poľa aj meno („kovac jan“) a ignorovať pomocník. Kliknutím na tlačidlo *Hľadať* sa nájdu všetky záznamy oboch autorov s menom Ján Kováč.

The screenshot shows a web application window titled "Združené podmienky hľadania". On the left, there is a sidebar with a list of criteria, each with a "musí platiť" (must be true) button. The main area contains a grid of dropdown menus for various criteria: "Osoba", "Rola", "Pozícia na pracovisku", "Všetky slová", "Vykazujúce pracovisko", "Konkrétne", "Nevykazujúce pracovisko", and "Konkrétne". A search input field is present on the right, with a red box highlighting the dropdown menu that appears after typing "kovacj". The dropdown menu lists three suggestions: "Kováč, Boleslav", "Kováč, Ján, 1978-", and "Kováč, Ján, 1989-". At the bottom right, there are "Potvrdiť" (confirm) and "Zrušiť" (cancel) buttons.

PC Zoznamy Formulár Zadať text pre hľadanie Záznamy Hľadať

Združené podmienky hľadania

musí platiť Osoba Všetky slová kovacj
Kováč, Boleslav
Kováč, Ján, 1978-
Kováč, Ján, 1989-

musí platiť Rola
musí platiť Pozícia na pracovisku
musí platiť Vykazujúce pracovisko Konkrétne Zadať text pre hľadanie...
musí platiť Nevykazujúce pracovisko Konkrétne Zadať text pre hľadanie...

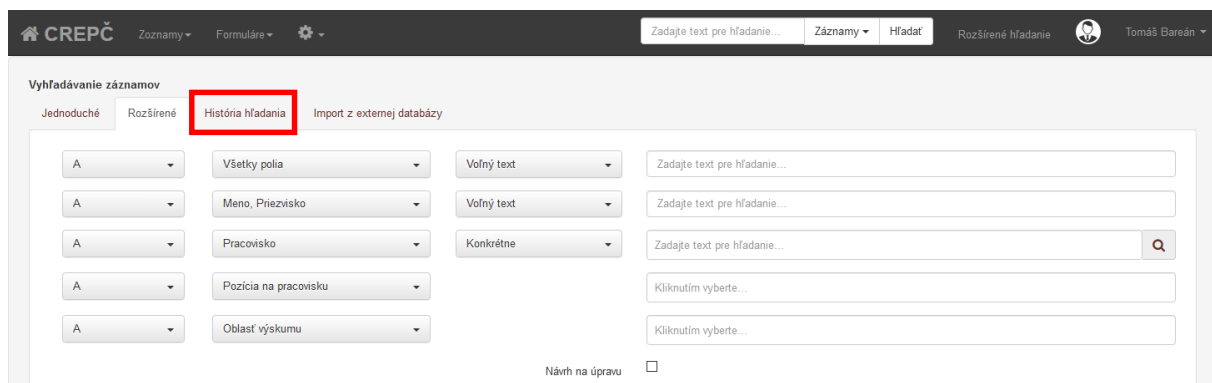
Podmienky vyhľadávania: ---

Potvrdiť Zrušiť

Obrázok 9: Nápoď v rozšírenom vyhľadávaní záznamov pre kritérium Autor (osoba) – Všetky slová

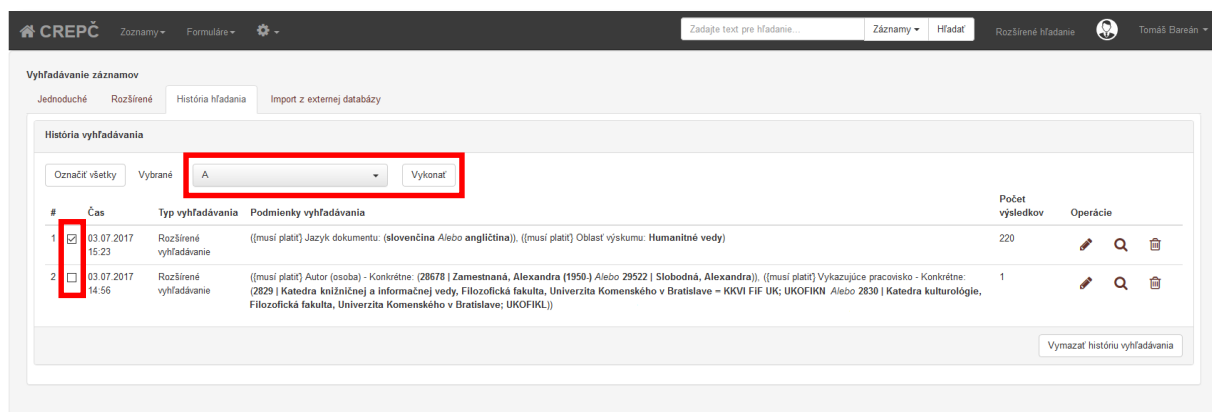
4 História hľadania

Všetky typy vyhľadávania sa ukladajú do *Histórie hľadania*, ktorá ich umožňuje kombinovať v rámci jedného hľadania. História hľadania je dostupná na rovnakých miestach, ako je dostupné rozšírené vyhľadávanie (Obrázok 10). Pre vyhľadávanie výstupov publikačnej činnosti je dostupná z domovskej stránky alebo prostredníctvom rozšíreného vyhľadávania na hornej lište a v zozname záznamov. Pre entity je dostupná cez rozšírené vyhľadávanie v zoznamoch konkrétnych entít. V prípade prístupu do histórie hľadania cez rozšírené vyhľadávanie je potrebné kliknúť na kartu *História hľadania* (Obrázok 10).



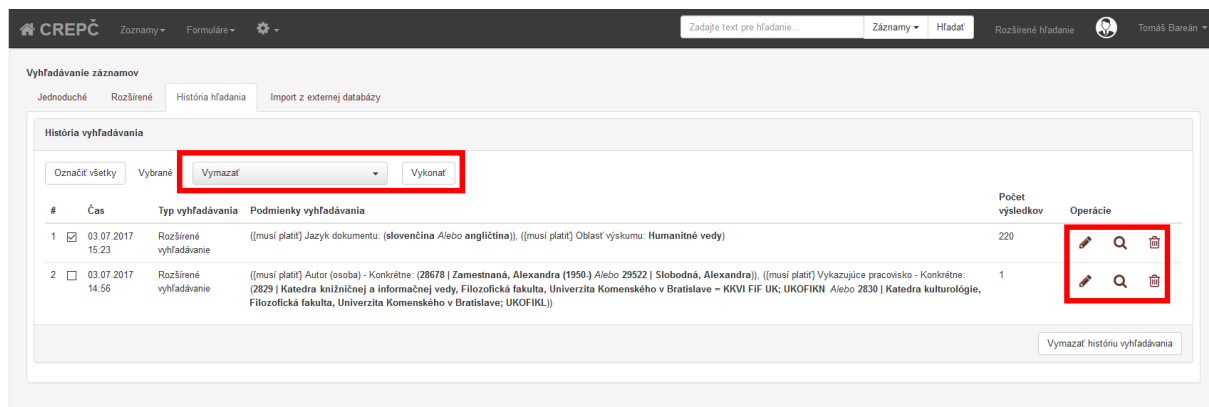
Obrázok 10. Prístup do histórie hľadania

Prostredníctvom označovacích polí je možné určiť predošlé vyhľadávania, ktoré je možné navzájom skombinovať. V histórii hľadania sú dostupné booleovské operátory **A (AND)** a **ALEBO (OR)** (Obrázok 11). Výberové pole s týmito operátormi obsahuje aj možnosť *Vymazať*.



Obrázok 11: História hľadania

História hľadania obsahuje dátum a čas, kedy sa uskutočnilo predošlé vyhľadávanie, typ vyhľadávania a podmienky vyhľadávania. V stĺpci *Počet výsledkov* je číslo reprezentujúce počet entít alebo záznamov, ktoré spadali do vyhľadávania v čase jeho vykonania. Pre zistenie aktuálneho počtu je nutné vyhľadávanie zopakovať prostredníctvom ikony *lupa*. Kliknutím na ikonu *ceruzka* je možné zmeniť parametre hľadania. Nové hľadanie sa pridá do histórie hľadania k pôvodným hľadaniam, neprepíše sa upravené hľadanie. Nepotrebné hľadania je možné zo zoznamu vymazať prostredníctvom ikony *kôš* alebo označením konkrétneho hľadania, výberom akcie *Vymazať* a kliknutím na tlačidlo *Vykonať* (Obrázok 12).



Obrázok 12: Operácie pre Históriu hľadania

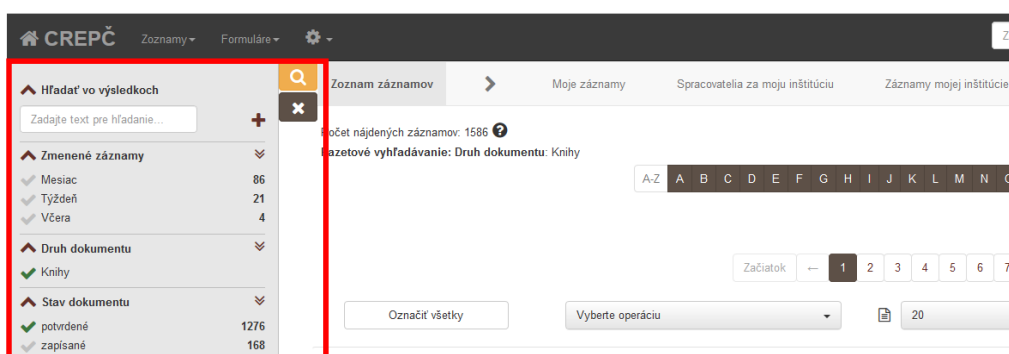
Nie je možné vzájomne kombinovať hľadania medzi rôznymi entitami alebo entitami a záznamami. História hľadania pre každú entitu obsahuje hľadania vykonané len nad zoznamom danej entity, neobsahuje hľadania iných entít alebo záznamov. História hľadania záznamov obsahuje len hľadania uskutočnené nad záznamami.

V histórii hľadania sú všetky vyhľadávania uskutočnené počas aktuálneho prihlásenia. Po odhlásení sa história hľadania vymaže.

5 Fazetové vyhľadávanie

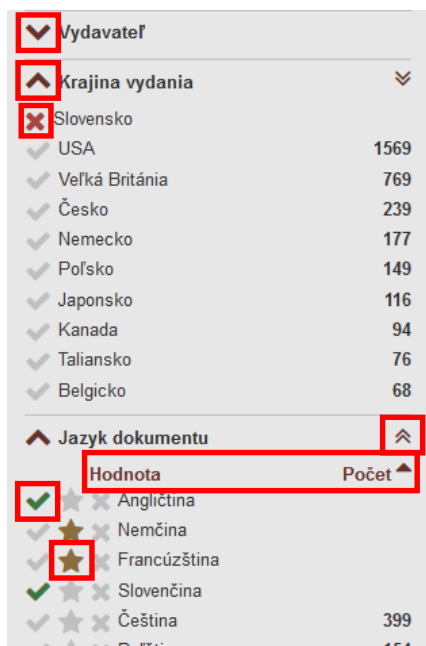
Pre každý zoznam je na pravej strane dostupné jedinečné fazetové vyhľadávanie. Prostredníctvom fazetového vyhľadávania je možné prehľadávať aktuálne zobrazený zoznam, či už ide o základný zoznam, výsledok predošlého vyhľadávania alebo o zoznam záznamov používateľa.

Fazetové vyhľadávanie sa spúšťa kliknutím na ikonu *lupa*, ktorá v prípade nastavenia faziet zmení farbu na žltú. Ruší sa ikonou *križik*, ktorá sa zobrazuje pod ikonou *lupa* len v prípade, ak bolo fazetové vyhľadávanie aktívne. Zrušenie vyhľadávania len niektorých faziet je možné kliknutím na označené položky v danej fazete a opätovným kliknutím na ikonu *lupa* (Obrázok 13).



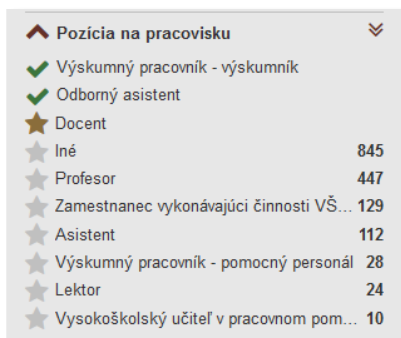
Obrázok 13: Fazetové vyhľadávanie v zozname záznamov

Všetky fazety sa dajú zobraziť a schovať prostredníctvom ikony *hnedá šípka dole* alebo *hnedá šípka hore*. Ikonu *dvojitá šípka dole* umožňuje zobrazenie ďalších položiek fazety a zároveň sa povoľuje funkcia vylúčiť položky (**EXCLUDE**) z vyhľadávania a doplniť položky (**EXCLUSIVE**) do vyhľadávania. Taktiež sa povolí meniť poradie položiek vo fazete podľa abecedy alebo početnosti. Bez kliknutia na *dvojitú šípku dole* je dostupná len možnosť zahrnúť označené položky (**INCLUDE**). Kliknutím na *dvojitú šípku hore* sa zobrazia len najčastejšie položky vo fazete a skryje sa možnosť vylúčiť (**EXCLUDE**) a doplniť (**EXCLUSIVE**). Zvolené položky na vylúčenie (**EXCLUDE**) zo zoznamu zostanú naďalej označené ikonou *červený križik*, doplnené položky sú označené žltou hviezdíčkou (Obrázok 14).



Obrázok 14: Ukážka možnosti fazetového vyhľadávania

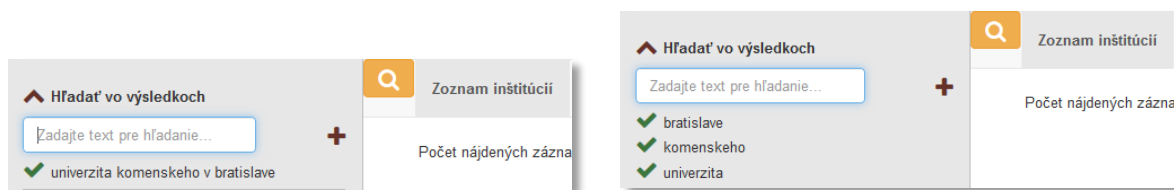
Medzi jednotlivými fazetami je nastavený booleovský operátor **A (AND)**, medzi fajkou označenými položkami v rámci jednej fazety je nastavený booleovský operátor **ALEBO (OR)**, možnosť EXCLUSIVE ale pracuje s booleovským operátorom **A (AND)**.



Obrázok 15: Možnosti fazetového vyhľadávania

Príklad: Na obrázku Obrázok 15 sú vo fazete *Pozícia na pracovisku* vybrané možnosti Výskumný pracovník – výskumník a Odborný asistent. V zozname sa tak zobrazia tie osoby, ktoré majú úväzok s pozíciou na pracovisku Výskumný pracovník – výskumník **alebo** Odborný asistent. S hviezdikou sú zobrazené ďalšie pozície na pracovisku, ktoré majú osoby v zozname. Označením hviezdikou napr. Docent sa v zozname zobrazia tie osoby, ktoré majú úväzok s pozíciou na pracovisku Výskumný pracovník – výskumník **alebo** Odborný asistent **a zároveň** majú úväzok s pozíciou na pracovisku Docent.

V každom zozname je dostupná fazeta **Hľadať vo výsledkoch**, ktorá umožňuje fulltextové vyhľadávanie v aktuálne zobrazenom zozname. V tejto fazete je nastavený spôsob vyhľadávania *Všetky slová*. Fazeta **Hľadať vo výsledkoch** je opakovateľná, nie je však nutné jednotlivé slová zadávať samostatne. Zadaný výraz je možné pridať prostredníctvom ikony *plus* vedľa poľa alebo klávesom *ENTER* (Obrázok 16).

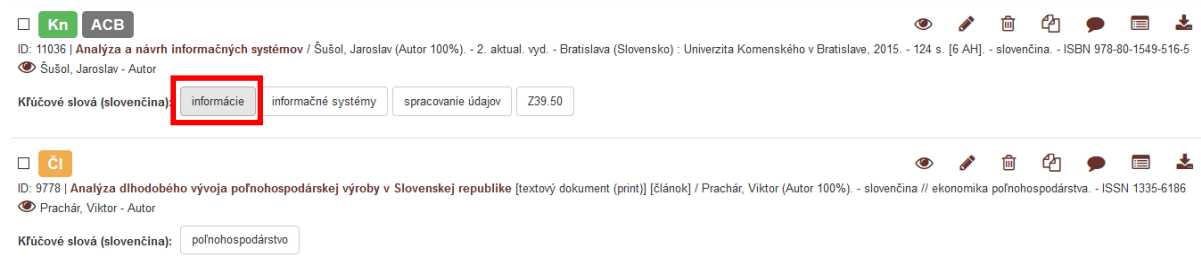


Obrázok 16: Dva rovnocenné spôsoby zadávania dotazu do fazety Hľadať vo výsledkoch

Príklad: Na obrázku Obrázok 16 sú dva spôsoby použitia fazetového vyhľadávania *Hľadať vo výsledkoch*. Oba spôsoby sú rovnocenné, výsledok vyhľadávania bude totožný. Druhý spôsob, kedy je každé slovo výrazu zadané zvlášť, poskytuje väčšiu flexibilitu opakovania vyhľadávania s mierne upraveným výrazom.

6 Vyhľadávanie podľa kľúčových slov

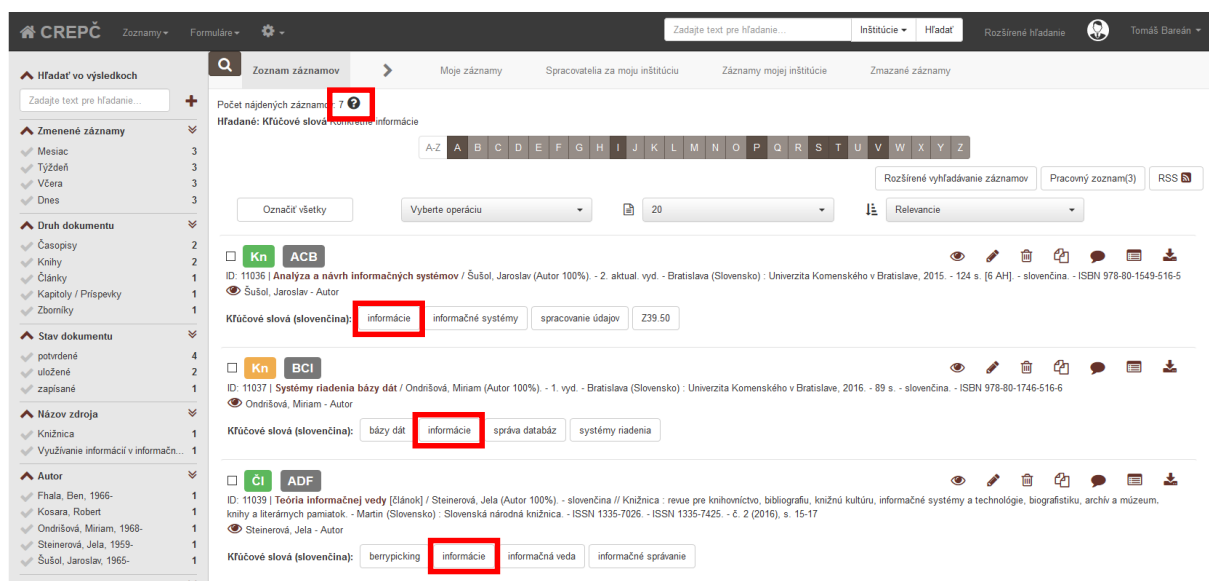
Okrem spomínaných spôsobov vyhľadávania je možné vyhľadávať a zobrazovať záznamy s rovnakými kľúčovými slovami. Kľúčové slová uvedené pri evidencii výstupoch publikačnej činnosti sa zobrazujú v zoznamoch záznamov pod bibliografickým popisom (Obrázok 17).



Obrázok 17: Zoznam záznamov s kľúčovými slovami, zvýraznené kľúčové slovo informácie

Kliknutím na dané kľúčové slovo sa zobrazia všetky záznamy, ktoré kľúčové slovo obsahujú. Podľa kľúčových slov nie je možné hľadať záznamy v zoznamoch **Moje záznamy**, **Spracovatelia za moje pracovisko**, **Zoznamy mojej inštitúcie** alebo **Zmazané záznamy**.

Príklad: Na obrázku Obrázok 17 je znázornený záznam s kľúčovým slovom „informácia“. Kliknutím na kľúčové slovo sa zobrazia všetky záznamy, ktoré kľúčové slovo „informácia“ obsahujú. Obrázok 18 zobrazuje výsledný zoznam so siedmimi takýmito záznamami.



Obrázok 18: Záznamy obsahujúce kľúčové slovo informácie

Vypnutie hľadania cez kľúčové slová je možné kliknutím na **Zoznamy** a **Zoznamy záznamov** v hlavnej lište, popřípadе zopakovaním predošlého vyhľadávania.

Zoznam obrázkov

Obrázok 1: Výber zoznamov podľa používateľa	3
Obrázok 2: Jednoduché vyhľadávanie na domovskej stránke	4
Obrázok 3: Jednoduché vyhľadávanie v hlavnej lište – výber vyhľadávania v záznamoch alebo entitách	5
Obrázok 4: Jednoduché vyhľadávanie cez rozšírené vyhľadávanie entít – vyhľadávanie osôb	5
Obrázok 5: Zoznam osôb, zvýraznený je prístup do rozšíreného vyhľadávania osôb	6
Obrázok 6: Rozšírené vyhľadávanie záznamov	6
Obrázok 7: Rozšírené vyhľadávanie záznamov – spôsob vyhľadávania Konkrétne	7
Obrázok 8: Združené vyhľadávanie Osoba	8
Obrázok 9: Nápoved' v rozšírenom vyhľadávaní záznamov pre kritérium Autor (osoba) – Všetky slová	9
Obrázok 10: Prístup do histórie hľadania	10
Obrázok 11: História hľadania	10
Obrázok 12: Operácie pre Históriu hľadania	11
Obrázok 13: Fazetové vyhľadávanie v zozname záznamov	12
Obrázok 14: Ukážka možnosti fazetového vyhľadávania	13
Obrázok 15: Možnosti fazetového vyhľadávania	13
Obrázok 16: Dva rovnocenné spôsoby zadávania dotazu do fazety Hľadať vo výsledkoch	14
Obrázok 17: Zoznam záznamov s kľúčovými slovami, zvýraznené kľúčové slovo informácie	15
Obrázok 18: Záznamy obsahujúce kľúčové slovo informácie	15